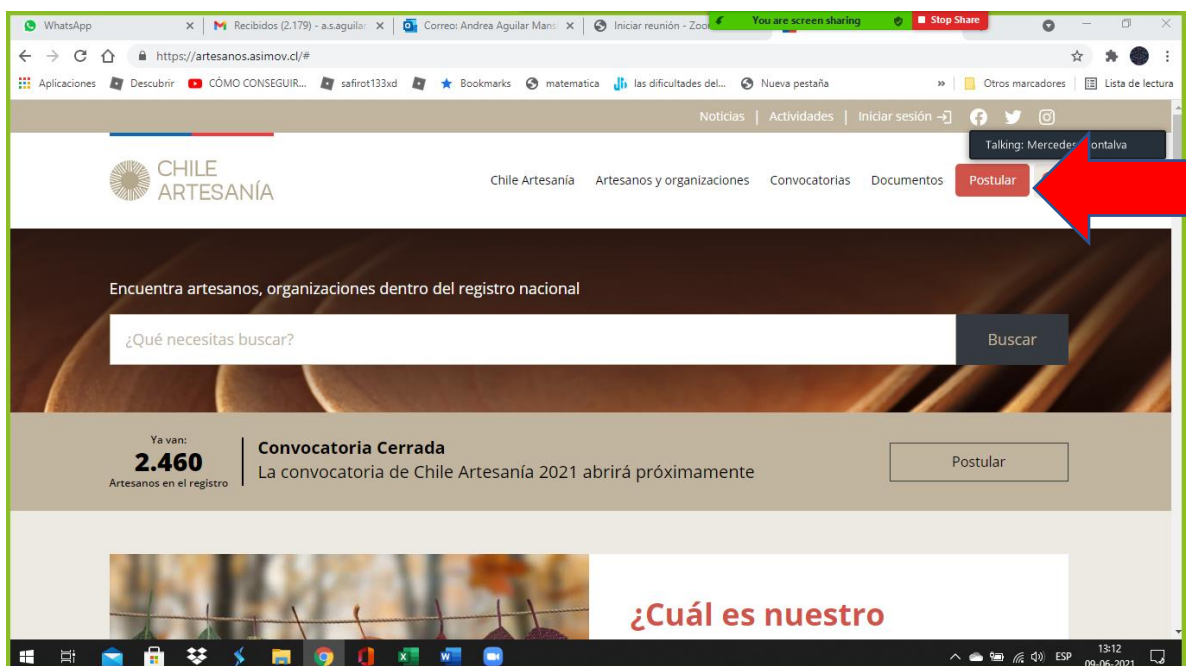




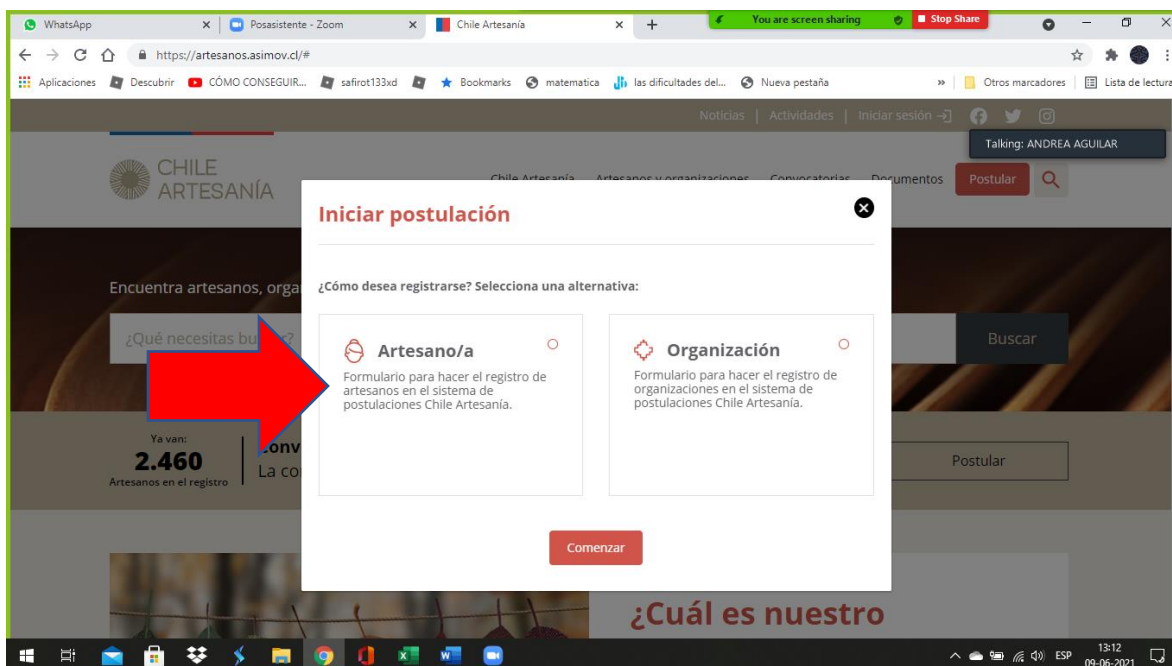
Ministerio de las
Culturas, las Artes
y el Patrimonio

MANUAL DE USUARIO POSTULACIONES REGISTRO NACIONAL CHILEARTESANÍA

Para comenzar, presiona el botón “postular” en color rojo.



Luego, selecciona si vas a postular como artesano/a individual o como organización.



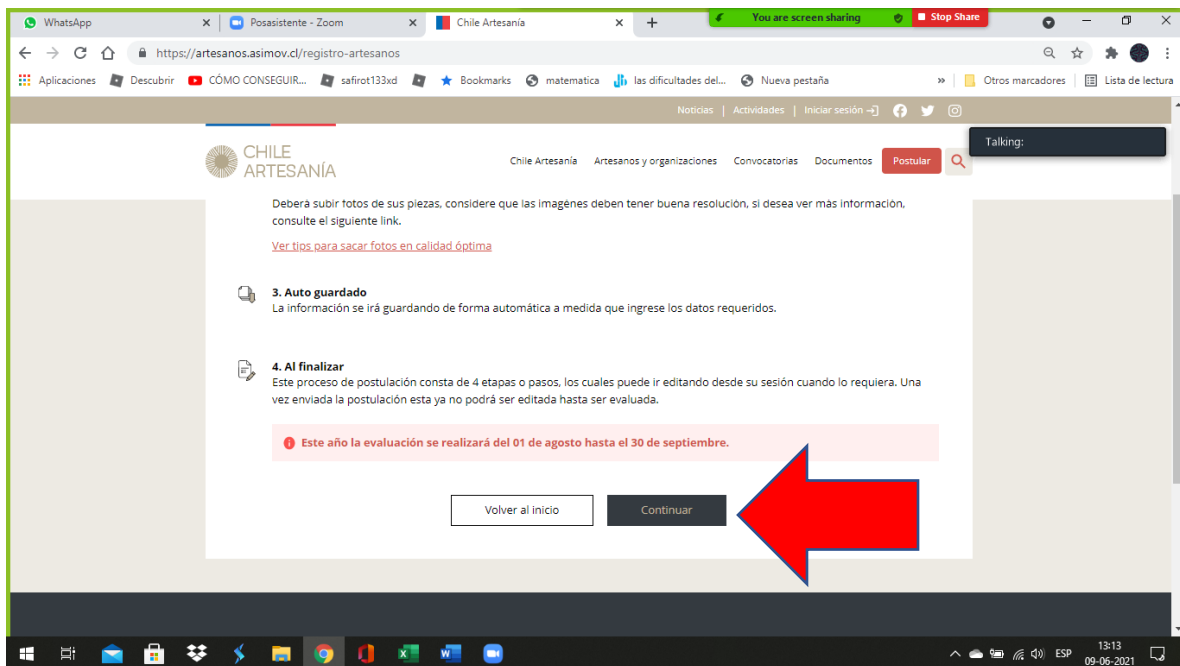
Al seleccionar la opción “Artesano/a” serás dirigido a la página de Bienvenida, donde podrás leer los **documentos que te serán solicitados para postular**:

1. Una declaración jurada (podrá descargar un modelo de declaración en el texto 1 Documentos sección roja).
2. Al menos 3 fotos de tus piezas, las cuales deben ser piezas diferentes y no la misma.
3. Al menos 3 fotos del proceso productivo.

En esta etapa de la postulación también se informa que el sistema irá guardando tu postulación cada vez que presiones el botón “GUARDAR”, por lo que puedes iniciar tu postulación un día y terminar otro.

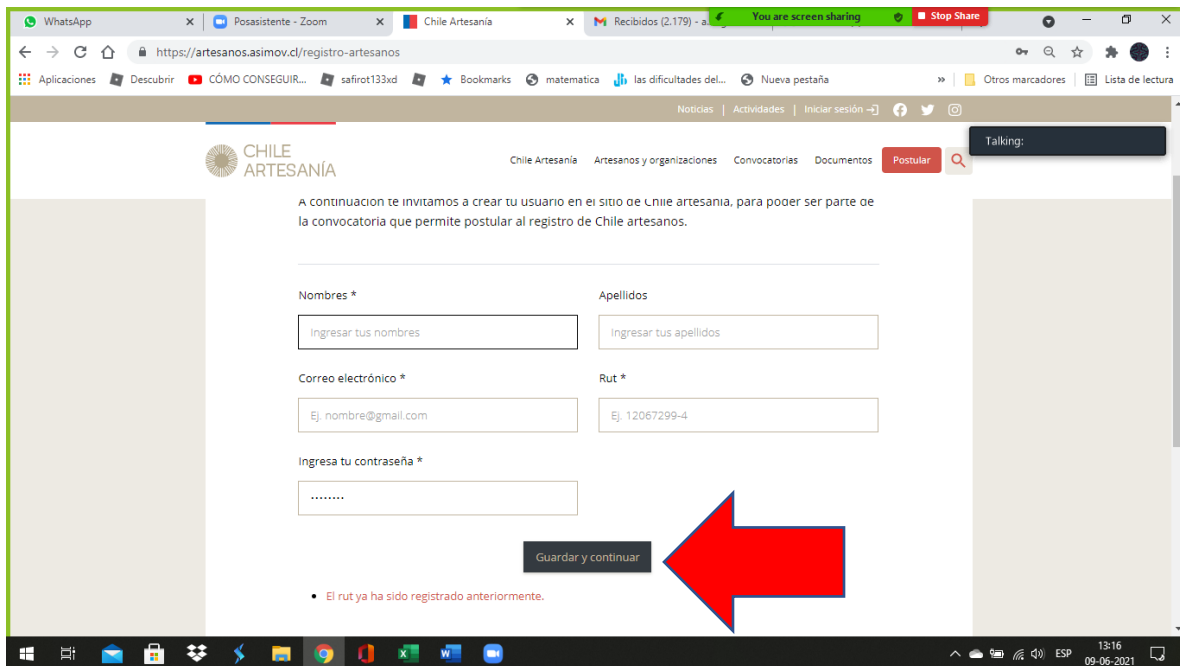


Cuando hayas leído los 4 puntos anteriores y tengas listos tus documentos a adjuntar (Declaración Jurada, fotografías de piezas, fotografías de proceso) debes presionar el botón “CONTINUAR” para iniciar la postulación:

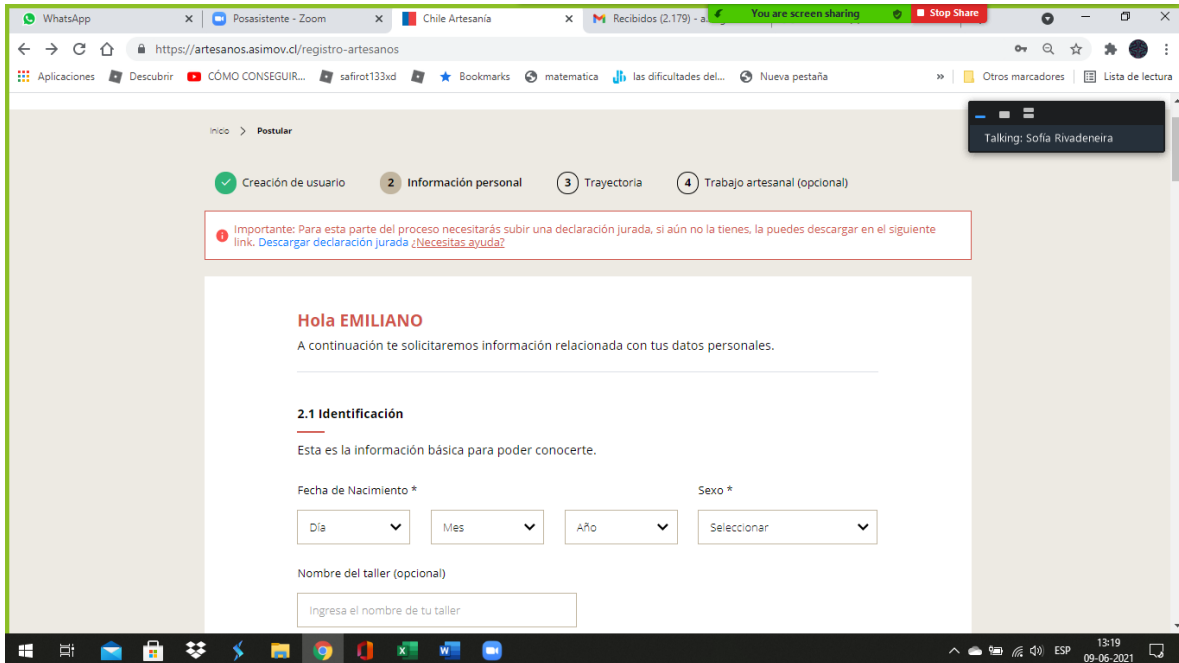


PASO 1:

Serás derivado al paso 1, la sección “CREAR USUARIO”. En esta debes señalar tu nombre, apellido, correo electrónico, RUT y crear tu contraseña. Luego deberás presionar “GUARDAR Y CONTINUAR”.



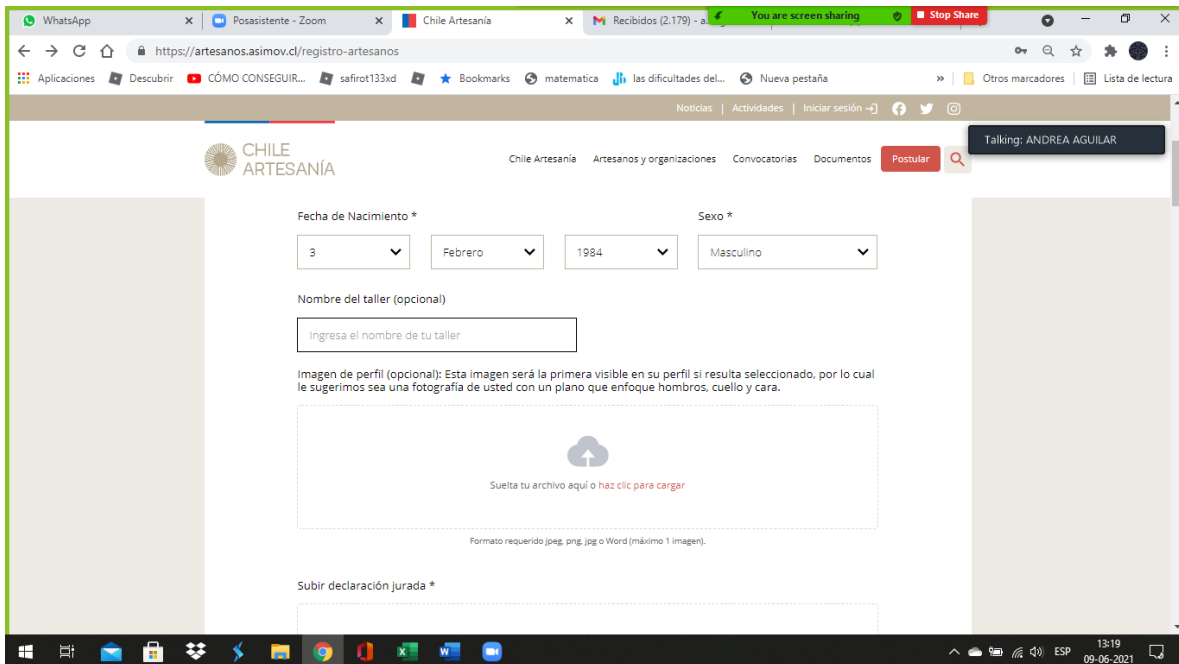
PASO 2: Luego de crear el usuario llegarás al PASO 2 de “INFORMACIÓN PERSONAL” donde debes llenar información de identificación.



The screenshot shows a web browser window with the URL <https://artesanos.asimov.cl/registro-artesanos>. The page is titled "Postular" and shows a progress bar with four steps: 1. Creación de usuario (completed), 2. Información personal (current step), 3. Trayectoria, and 4. Trabajo artesanal (opcional). A red box highlights an important note: "Importante: Para esta parte del proceso necesitarás subir una declaración jurada, si aún no la tienes, la puedes descargar en el siguiente link. [Descargar declaración jurada](#) [¿Necesitas ayuda?](#)". Below this, a personalized greeting "Hola EMILIANO" is shown, followed by the text "A continuación te solicitaremos información relacionada con tus datos personales." The section "2.1 Identificación" is highlighted, with the text "Esta es la información básica para poder conocerte." Below this, there are two mandatory fields marked with an asterisk (*): "Fecha de Nacimiento *" and "Sexo *". The "Fecha de Nacimiento *" field has three dropdown menus for "Día", "Mes", and "Año". The "Sexo *" field has a dropdown menu labeled "Seleccionar". There is also an optional field "Nombre del taller (opcional)" with a text input box labeled "Ingresa el nombre de tu taller". The browser's taskbar at the bottom shows various application icons and the system clock indicating 13:19 on 09-06-2021.

Es importante mencionar que los campos con (*) son de carácter obligatorio, por tanto, no podrás avanzar si no los llenas. En cambio, los campos que entre paréntesis dice (OPCIONAL) puedes dejarlos sin responder y no afectará tu postulación. Por ejemplo “NOMBRE DEL TALLER”, si su taller no tiene nombre no es necesario llenar el campo.

También le aparecerá un campo (OPCIONAL) donde si lo desea puede subir una fotografía de usted, para ser colocada en la página web de ChileArtesanía en caso de resultar seleccionado.



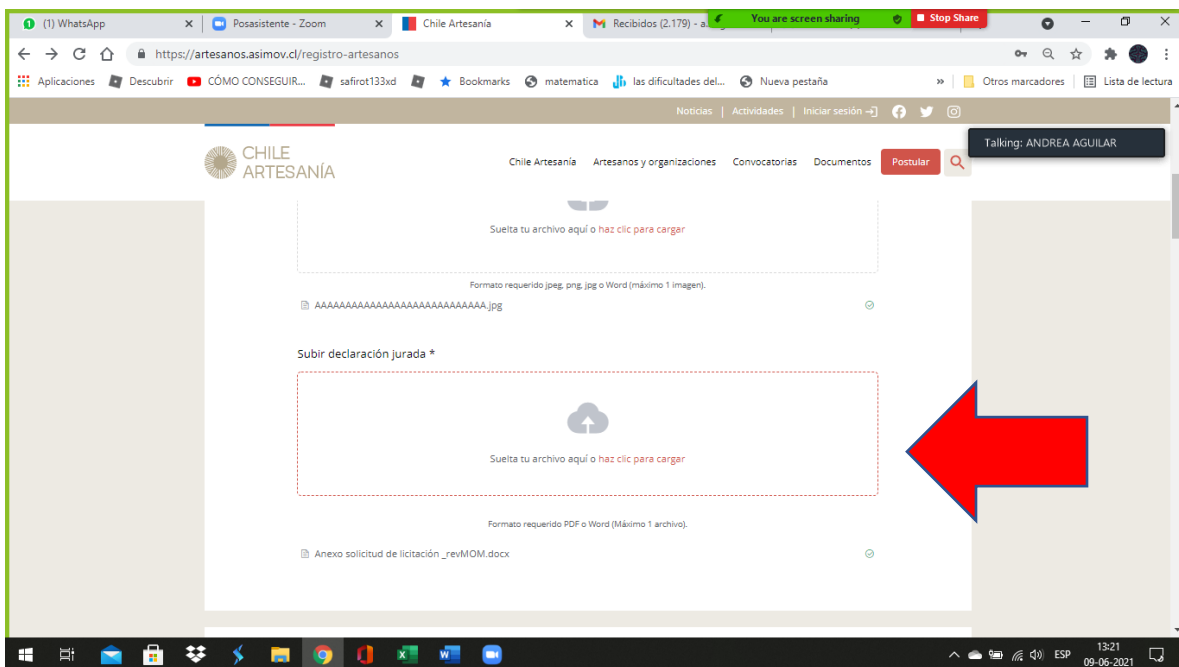
The screenshot shows a web browser window with the URL <https://artesanos.asimov.cl/registro-artesanos>. The page is titled "CHILE ARTESANÍA" and includes a navigation bar with links: "Chile Artesanía", "Artesanos y organizaciones", "Convocatorias", "Documentos", and a red "Postular" button. The form fields are as follows:

- Fecha de Nacimiento ***: Three dropdown menus showing "3", "Febrero", and "1984".
- Sexo ***: A dropdown menu showing "Masculino".
- Nombre del taller (opcional)**: A text input field with the placeholder "Ingresa el nombre de tu taller".
- Imagen de perfil (opcional)**: A section with a cloud upload icon and the text "Suelta tu archivo aquí o haz clic para cargar". Below it, it says "Formato requerido jpeg, png, jpg o Word (máximo 1 imagen)."
- Subir declaración jurada ***: A section with a cloud upload icon and the text "Suelta tu archivo aquí o haz clic para cargar". Below it, it says "Formato requerido PDF o Word (Máximo 1 archivo)."

The browser's taskbar at the bottom shows various application icons and the system clock indicating 13:19 on 09-06-2021.

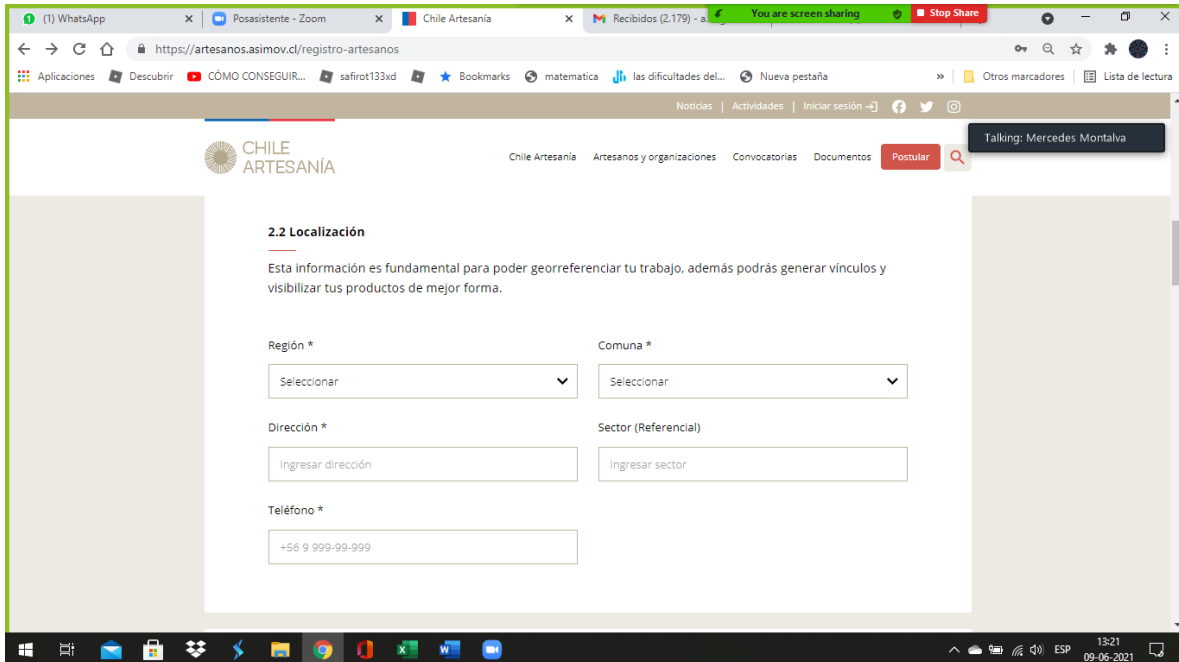
Cuando la subida de la fotografía se haya realizado correctamente siempre le aparecerá el nombre del archivo en la parte de abajo del campo con .JPG u otro formato que sea permitido por la plataforma.

Luego, también deberá subir su declaración jurada en formato PDF o WORD. Recuerde que este archivo es obligatorio.



This screenshot shows the same registration form as the previous one, but with the file upload sections completed. The "Imagen de perfil" section now displays a filename "AAAAAAAAAAAAAAAAAAAAAAAAAAAAA.jpg" below the upload area. The "Subir declaración jurada" section displays a filename "Anexo solicitud de licitación_revMOM.docx" below its upload area. A large red arrow points to the "Subir declaración jurada" section. The browser's taskbar at the bottom shows the system clock indicating 13:21 on 09-06-2021.

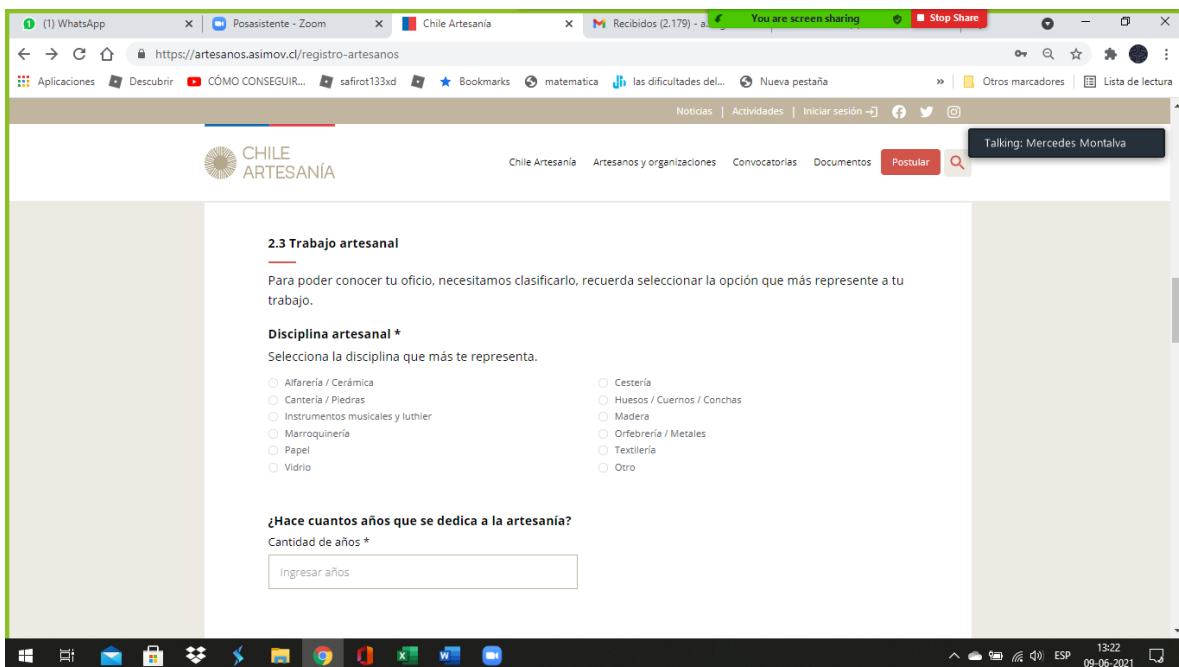
En 2.2. "Localización" deberá indicar su región, comuna, dirección y teléfono. El campo "Sector" es opcional.



The screenshot shows the '2.2 Localización' section of the 'registro-artesanos' form. The page header includes the 'CHILE ARTESANÍA' logo and navigation links. The form contains the following fields:

- Región ***: A dropdown menu with 'Seleccionar' as the placeholder.
- Comuna ***: A dropdown menu with 'Seleccionar' as the placeholder.
- Dirección ***: A text input field with the placeholder 'Ingresar dirección'.
- Sector (Referencial)**: A text input field with the placeholder 'Ingresar sector'.
- Teléfono ***: A text input field with the placeholder '+56 9 999-99-999'.

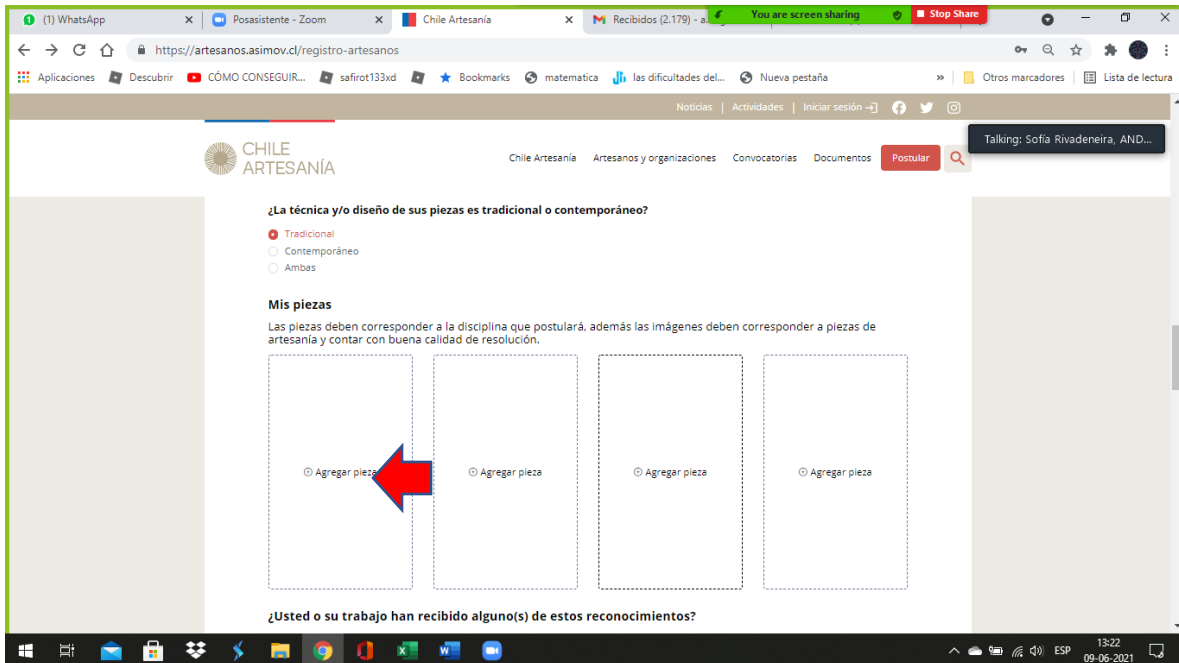
En el punto 2.3. debe indicar su trabajo artesanal respondiendo las alternativas de DISCIPLINA. Luego indique cuántos años se ha dedicado a la artesanía.



The screenshot shows the '2.3 Trabajo artesanal' section of the 'registro-artesanos' form. The page header is identical to the previous screenshot. The form contains the following elements:

- Disciplina artesanal ***: A heading followed by the instruction 'Selecciona la disciplina que más te representa.' and a list of 14 radio button options:
 - Alfarería / Cerámica
 - Cantería / Piedras
 - Instrumentos musicales y luthier
 - Marroquinería
 - Papel
 - Vidrio
 - Cestería
 - Huesos / Cuernos / Conchas
 - Madera
 - Orfebrería / Metales
 - Textilería
 - Otro
- ¿Hace cuantos años que se dedica a la artesanía?**: A heading followed by the label 'Cantidad de años *' and a text input field with the placeholder 'Ingresar años'.

Posteriormente, indique la técnica de sus piezas: tradicional, contemporáneo o ambas.



The screenshot shows a web browser window with the URL <https://artesanos.asimov.cl/registro-artesanos>. The page is titled "CHILE ARTESANÍA" and has a navigation bar with links: "Chile Artesanía", "Artisanos y organizaciones", "Convocatorias", "Documentos", and a red "Postular" button. A chat window on the right says "Talking: Sofía Rivadeneira, AND...".

The main content area has the heading "¿La técnica y/o diseño de sus piezas es tradicional o contemporáneo?" with three radio button options: "Tradicional" (selected), "Contemporáneo", and "Ambas".

Below this is the section "Mis piezas" with the instruction: "Las piezas deben corresponder a la disciplina que postulará, además las imágenes deben corresponder a piezas de artesanía y contar con buena calidad de resolución." It features four dashed rectangular boxes, each with a circular icon and the text "Agregar pieza". A large red arrow points to the first box.

At the bottom of the form is the question "¿Usted o su trabajo han recibido alguno(s) de estos reconocimientos?".

The Windows taskbar at the bottom shows the time as 13:22 on 09-06-2021.

A continuación, debe adjuntar las fotografías de las piezas que postulará, presionando donde dice "AGREGAR PIEZA". Se desplegará el siguiente de recuadro donde debe describir la pieza de cada foto (**recuerde que debe subir un mínimo de 3 fotografías de piezas diferentes**, no varias fotografías de una misma pieza) y un máximo de 4 fotografías.

Crear pieza


Información de la pieza

Las imágenes deben corresponder a la disciplina que postulará, además las imágenes deben corresponder a piezas de artesanía y contar con buena calidad de resolución.

Nombre de la pieza*

Referencia de la pieza (opcional)

Imágenes (Puedes subir hasta un máximo de 3)
[Ver tips para sacar buenas fotos](#)


Suelta tu imagen aquí o haz clic para cargar

Resolución máxima 480px por 480px.

Categoría de la pieza

Seleccione el tipo de producto que realiza (máximo 2)

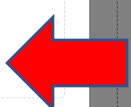
☐ Piezas utilitarias y Decorativas

☐ Prendas de Vestir y Accesorios

☐ Joyas

☐ Accesorios de tela, cuero, mixtos


☐ Instrumentos musicales



Debe señalar un nombre de la pieza y su categoría.

blabla

Imágenes (Puedes subir hasta un máximo de 3)
[Ver tips para sacar buenas fotos](#)


Suelta tu imagen aquí o haz clic para cargar

Resolución máxima 480px por 480px.

Categoría de la pieza

Seleccione el tipo de producto que realiza (máximo 2)


☐ Piezas utilitarias y Decorativas

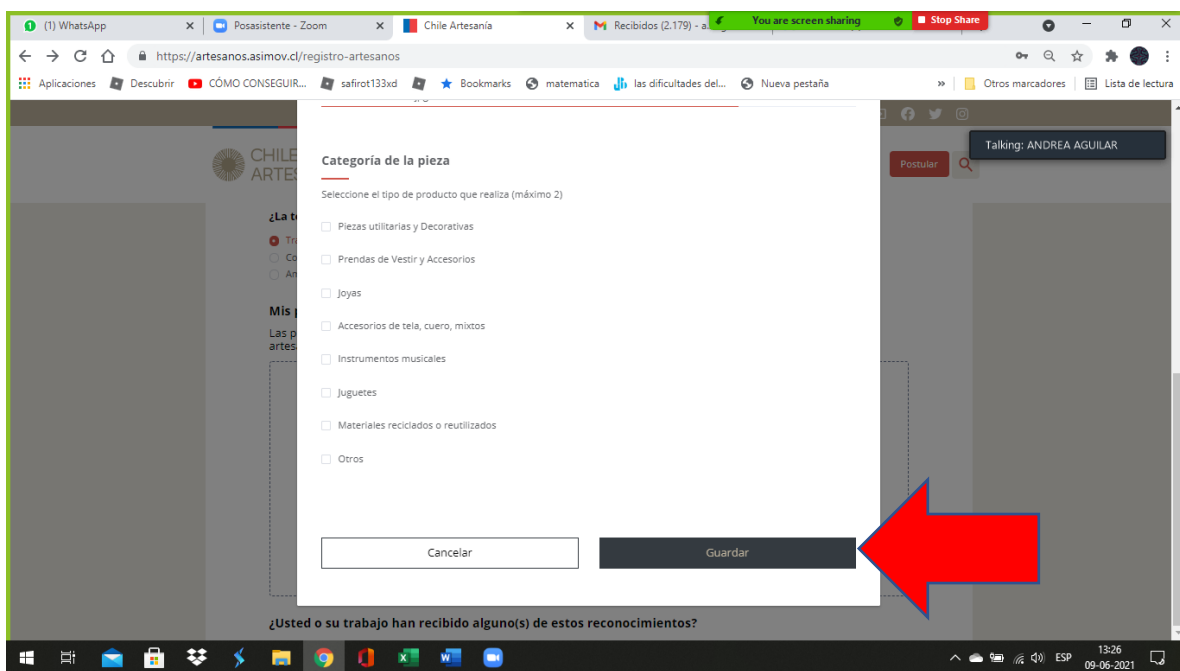
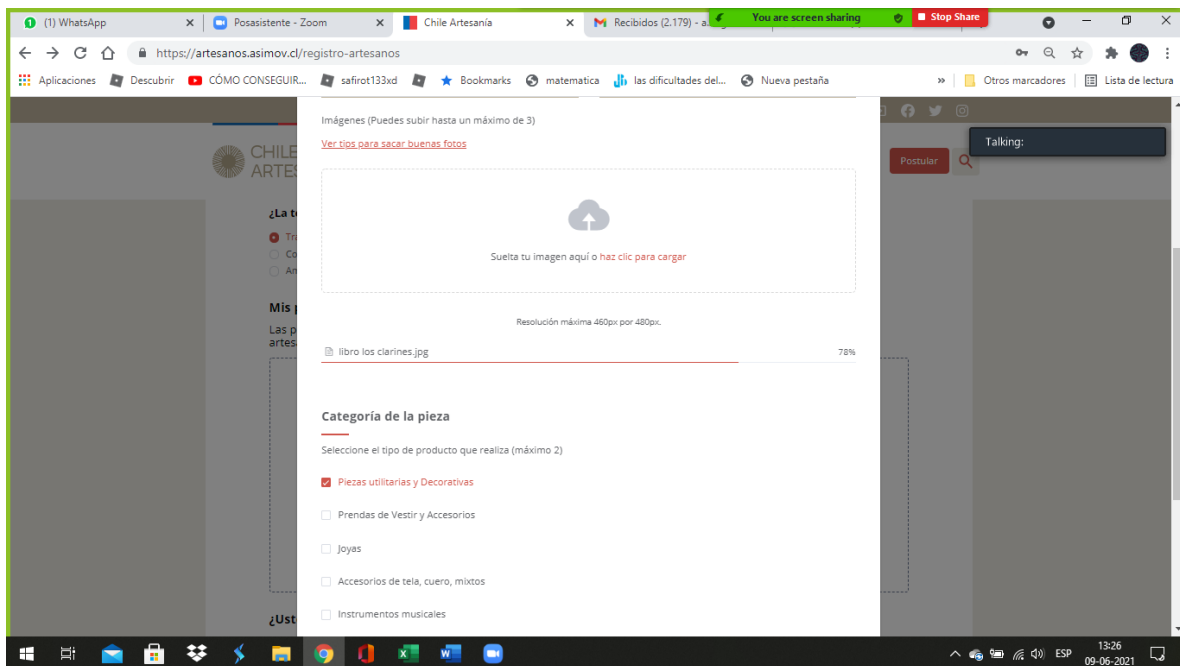
☐ Prendas de Vestir y Accesorios

☐ Joyas

☐ Accesorios de tela, cuero, mixtos

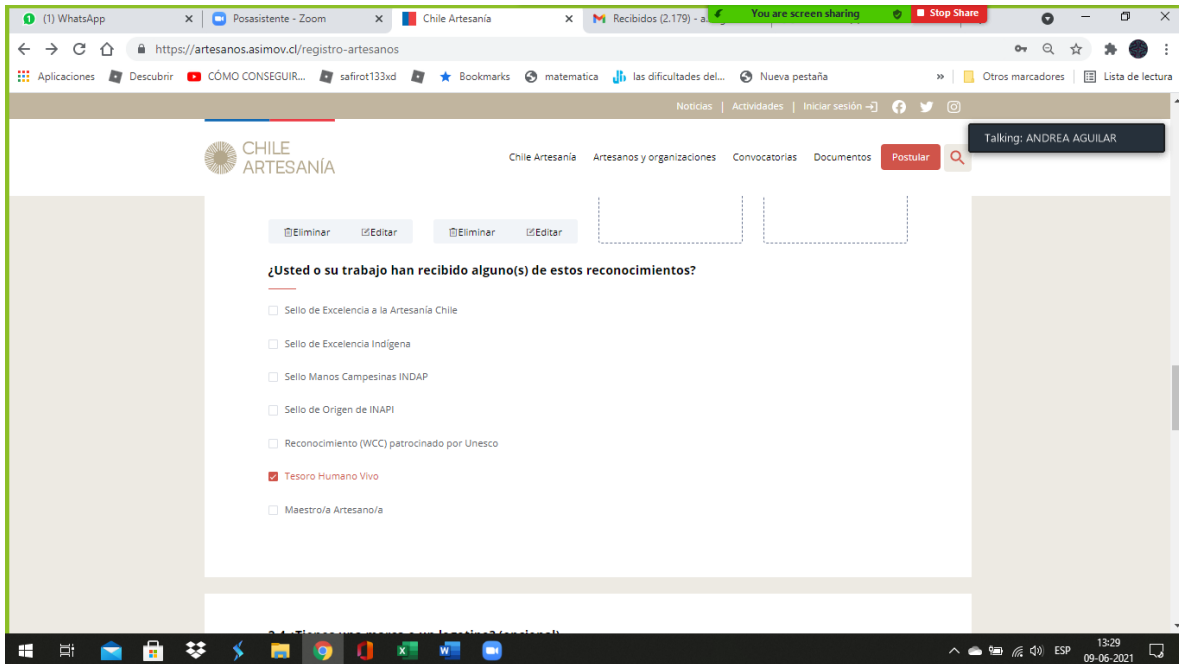
☐ Instrumentos musicales





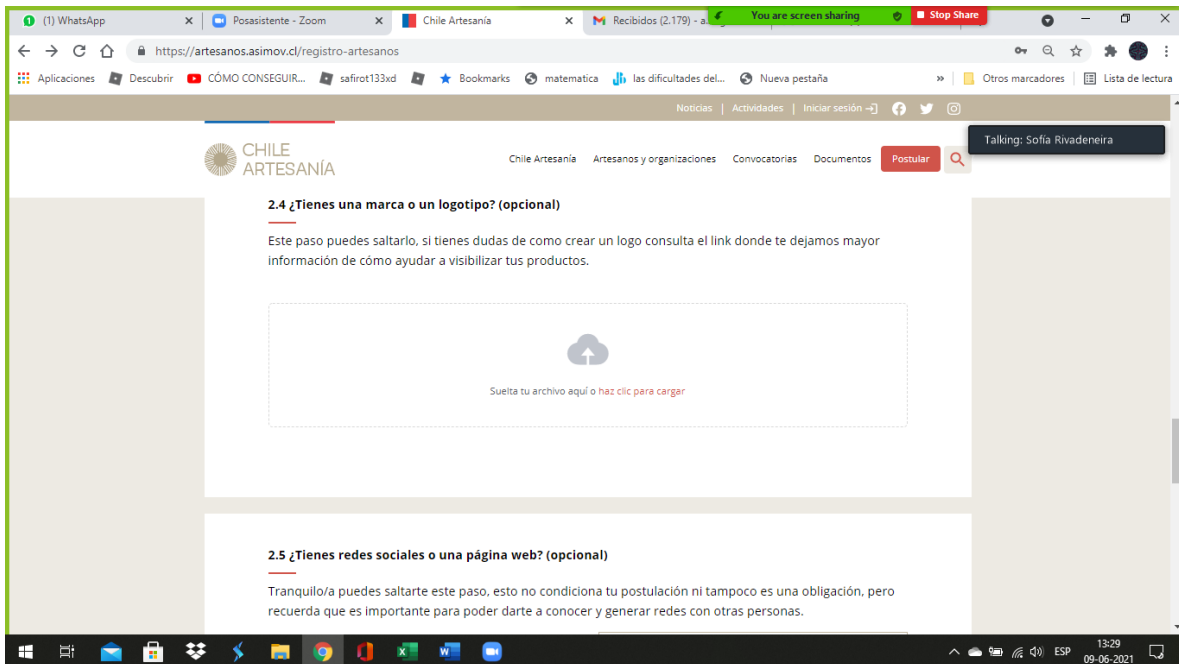
Al terminar de llenar todos los campos obligatorios debe presionar el botón "GUARDAR". Luego podrá dirigirse al campo de al lado para agregar otra fotografía y seguir el mismo proceso.

Luego de haber agregado las fotografías de sus piezas deberá indicar si usted o sus piezas han recibido algún reconocimiento (esta pregunta es opcional, si no ha recibido reconocimientos puede dejarla sin marcar, esto no afectará su postulación):



The screenshot shows a web browser window with the URL <https://artesanos.asimov.cl/registro-artesanos>. The page is titled "CHILE ARTESANÍA" and features a navigation bar with links: "Chile Artesanía", "Artesanos y organizaciones", "Convocatorias", "Documentos", and "Postular". A search bar is also present. The main content area displays a form with the question: "¿Usted o su trabajo han recibido alguno(s) de estos reconocimientos?". Below the question, there is a list of recognition options, each with a checkbox: "Sello de Excelencia a la Artesanía Chile", "Sello de Excelencia Indígena", "Sello Manos Campesinas INDAP", "Sello de Origen de INAPI", "Reconocimiento (WCC) patrocinado por Unesco", "Tesoro Humano Vivo" (which is checked), and "Maestro/a Artesano/a". The form also includes "Eliminar" and "Editar" buttons for each option. The browser's address bar shows the URL, and the taskbar at the bottom displays various application icons and the system clock showing 13:29 on 09-06-2021.

Como pregunta opcional, y solo si posee uno, puede subir su marca o logotipo (esto no afectará su postulación en caso de no responder)



The screenshot shows a web browser window with the URL <https://artesanos.asimov.cl/registro-artesanos>. The page is titled "CHILE ARTESANÍA" and has a navigation bar with links: "Chile Artesanía", "Artesanos y organizaciones", "Convocatorias", "Documentos", and a red "Postular" button. A user profile dropdown shows "Talking: Sofía Rivadeneira". The main content area is for step 2.4, titled "¿Tienes una marca o un logotipo? (opcional)". It includes a text box with a placeholder image and the text "Suelta tu archivo aquí o haz clic para cargar". Below this is step 2.5, titled "¿Tienes redes sociales o una página web? (opcional)", with a text box explaining that this step is optional and does not condition the application.

2.4 ¿Tienes una marca o un logotipo? (opcional)

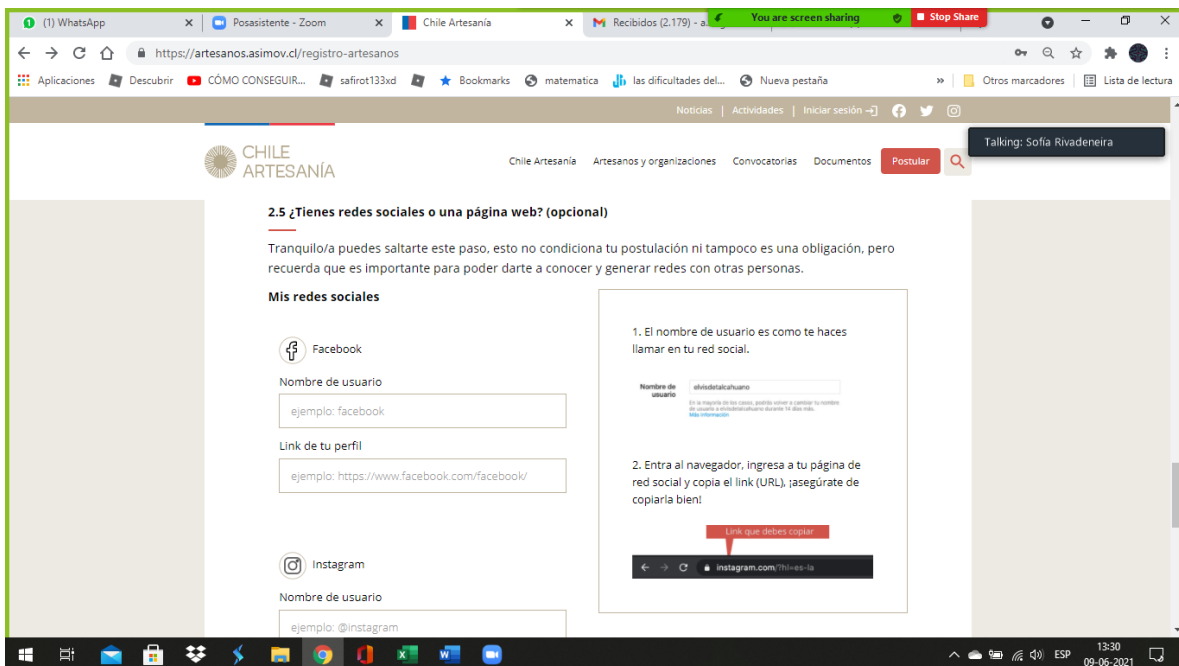
Este paso puedes saltarlo, si tienes dudas de como crear un logo consulta el link donde te dejamos mayor información de cómo ayudar a visibilizar tus productos.

Suelta tu archivo aquí o haz clic para cargar

2.5 ¿Tienes redes sociales o una página web? (opcional)

Tranquilo/a puedes saltarte este paso, esto no condiciona tu postulación ni tampoco es una obligación, pero recuerda que es importante para poder darte a conocer y generar redes con otras personas.

También como pregunta opcional se consulta si tiene redes sociales o una página web (si no posee o no responde no afectará su postulación).



The screenshot shows the same web browser window, now at step 2.5, titled "¿Tienes redes sociales o una página web? (opcional)". It includes a text box explaining that this step is optional and does not condition the application. Below this is a section titled "Mis redes sociales" with two sub-sections: "Facebook" and "Instagram". Each sub-section has a "Nombre de usuario" field and a "Link de tu perfil" field. The Facebook section has a placeholder text "ejemplo: facebook" and a link "ejemplo: https://www.facebook.com/facebook/". The Instagram section has a placeholder text "ejemplo: @instagram". To the right of these fields is a box with two numbered instructions: 1. "El nombre de usuario es como te haces llamar en tu red social." and 2. "Entra al navegador, ingresa a tu página de red social y copia el link (URL), ¡asegúrate de copiarla bien!". Below the instructions is a red button labeled "Link que debes copiar" and a screenshot of a browser address bar showing "instagram.com/7711-es-la".

2.5 ¿Tienes redes sociales o una página web? (opcional)

Tranquilo/a puedes saltarte este paso, esto no condiciona tu postulación ni tampoco es una obligación, pero recuerda que es importante para poder darte a conocer y generar redes con otras personas.

Mis redes sociales

Facebook

Nombre de usuario
ejemplo: facebook

Link de tu perfil
ejemplo: https://www.facebook.com/facebook/

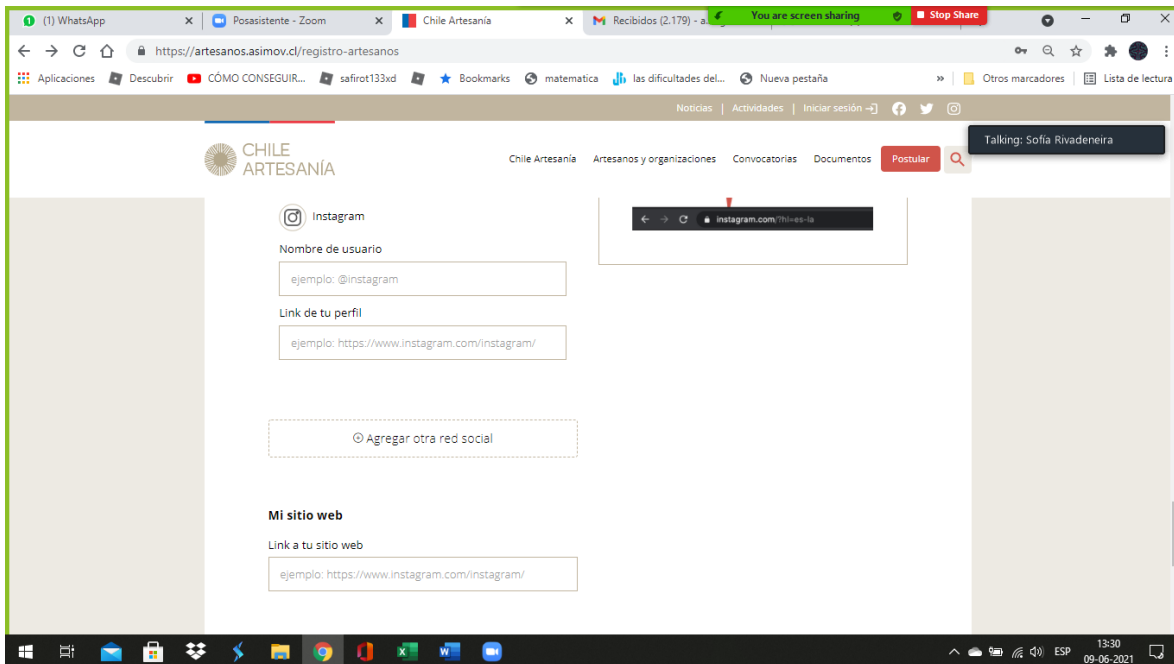
Instagram

Nombre de usuario
ejemplo: @instagram

1. El nombre de usuario es como te haces llamar en tu red social.

2. Entra al navegador, ingresa a tu página de red social y copia el link (URL), ¡asegúrate de copiarla bien!

Link que debes copiar



Chile Artesanía

Instagram

Nombre de usuario
ejemplo: @instagram

Link de tu perfil
ejemplo: https://www.instagram.com/instagram/

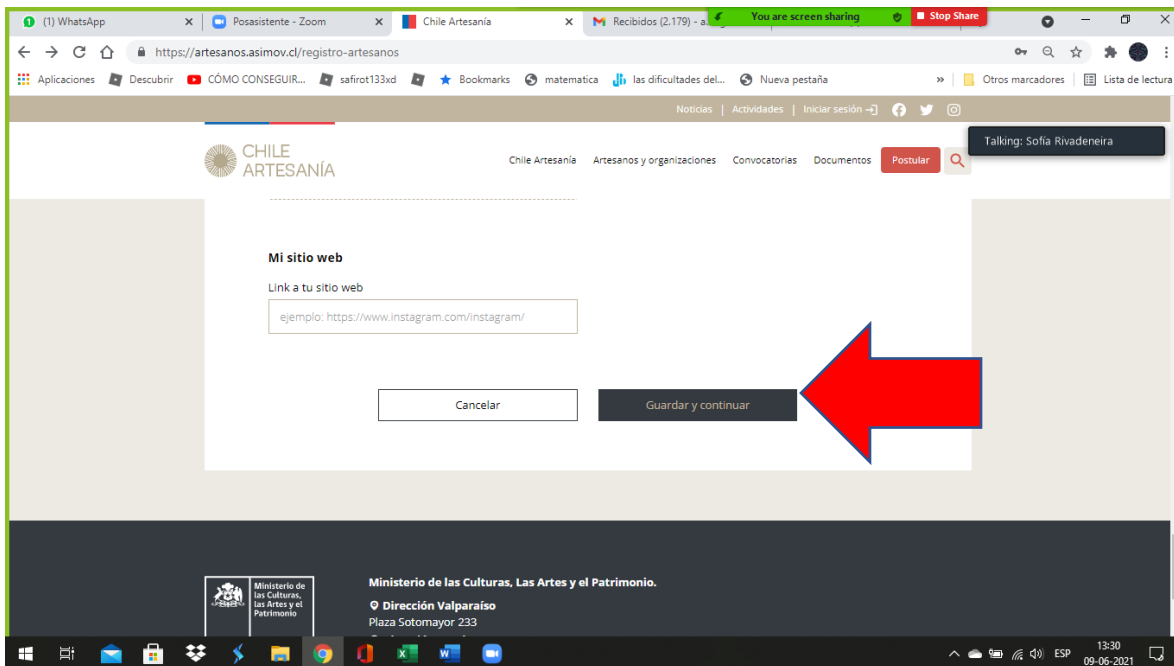
Agregar otra red social

Mi sitio web

Link a tu sitio web
ejemplo: https://www.instagram.com/instagram/

Postular

Luego de completar los campos, nuevamente presionar "GUARDAR Y CONTINUAR", y habrás completado el PASO 2.



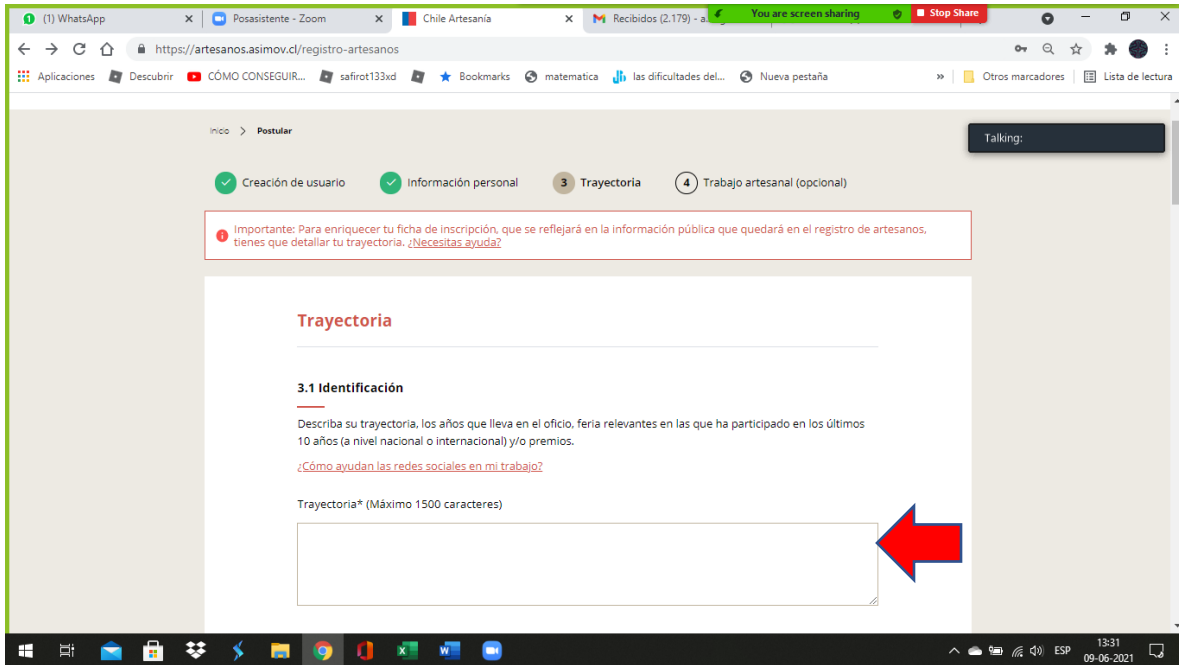
Chile Artesanía

Mi sitio web

Link a tu sitio web
ejemplo: https://www.instagram.com/instagram/

Cancelar Guardar y continuar

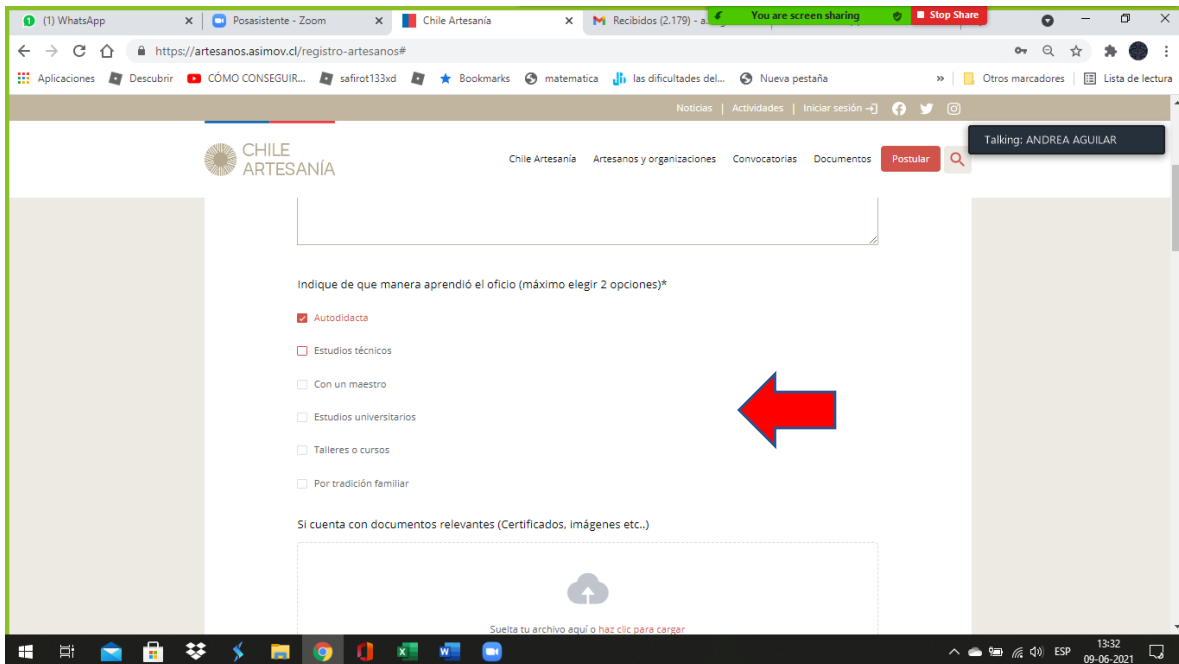
Serás dirigido al **PASO 3** del formulario de postulación denominado **“TRAYECTORIA”**.



The screenshot shows a web browser window with the URL <https://artesanos.asimov.cl/registro-artesanos>. The page is titled 'Postular' and has a progress bar with four steps: 'Creación de usuario', 'Información personal', '3 Trayectoria', and '4 Trabajo artesanal (opcional)'. A red box contains an important note: 'Importante: Para enriquecer tu ficha de inscripción, que se reflejará en la información pública que quedará en el registro de artesanos, tienes que detallar tu trayectoria. [¿Necesitas ayuda?](#)'. Below this, the section '3.1 Identificación' is shown, with the instruction: 'Describe su trayectoria, los años que lleva en el oficio, feria relevantes en las que ha participado en los últimos 10 años (a nivel nacional o internacional) y/o premios. [¿Cómo ayudan las redes sociales en mi trabajo?](#)'. A text input field labeled 'Trayectoria* (Máximo 1500 caracteres)' is present, with a large red arrow pointing to it. The browser's taskbar at the bottom shows various application icons and the system clock indicating 13:31 on 09-06-2021.

En esta sección 3.1. deberás escribir tu trayectoria, destacando los años de oficio, ferias en las que haya participado, premios, etc.

Posteriormente, debe indicar cómo aprendió el oficio (hacer click en 2 opciones como máximo):



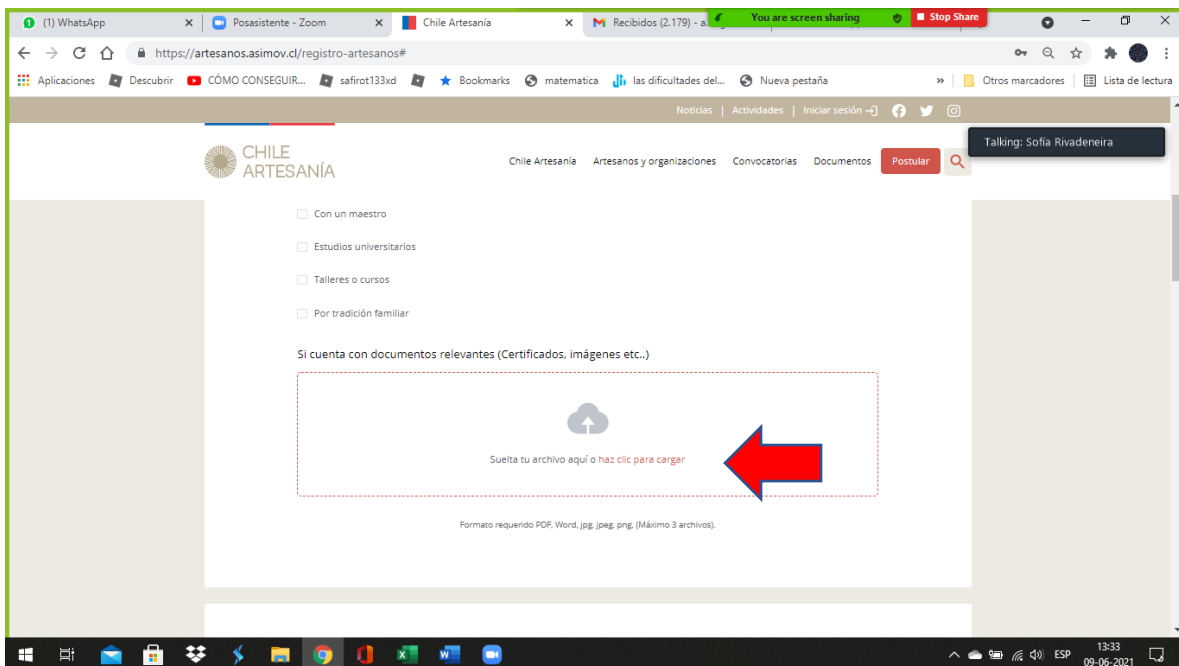
Indique de que manera aprendió el oficio (máximo elegir 2 opciones)*

- ☒ Autodidacta
- ☐ Estudios técnicos
- ☐ Con un maestro
- ☐ Estudios universitarios
- ☐ Talleres o cursos
- ☐ Por tradición familiar

Si cuenta con documentos relevantes (Certificados, imágenes etc..)

Suelta tu archivo aquí o haz clic para cargar

Si cuenta con documentos adicionales para fundamentar su trayectoria debe adjuntarlos donde dice “subir archivo”.

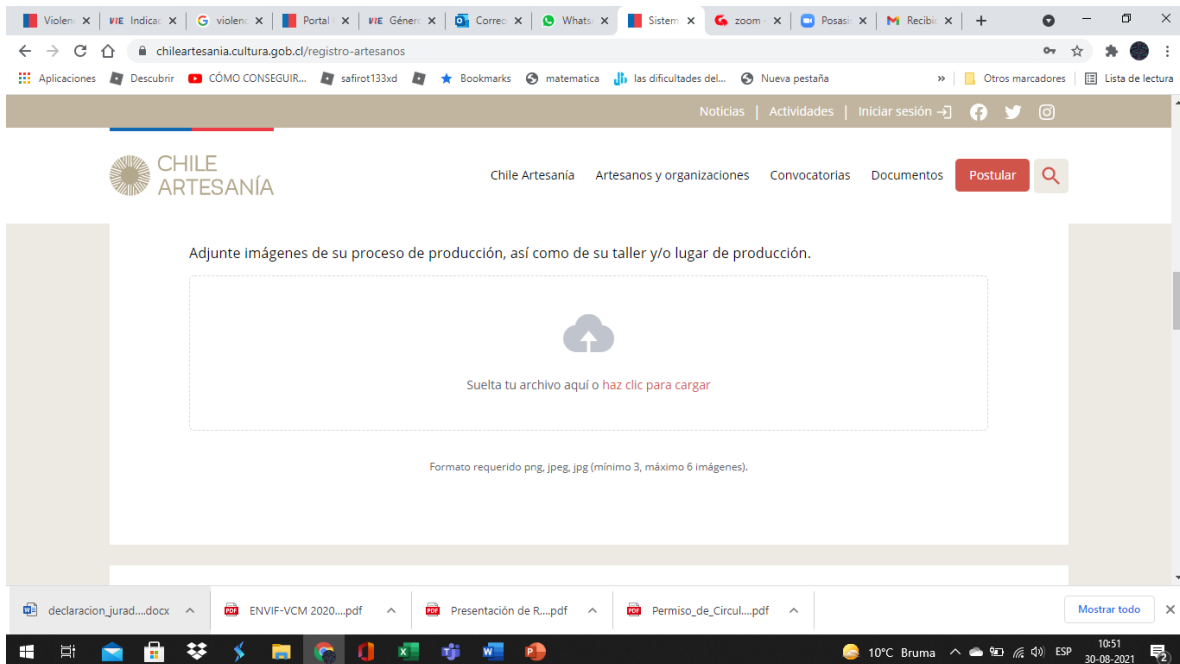


Si cuenta con documentos relevantes (Certificados, imágenes etc..)

Suelta tu archivo aquí o haz clic para cargar

Formato requerido PDF, Word, jpg, jpeg, png. (Máximo 3 archivos).

La siguiente pregunta 3.2. refiere al proceso de producción, donde debe describir su proceso, y también, debe subir imágenes de su proceso productivo, **como mínimo 3 fotografías y máximo 6.**



En el siguiente campo 3.3. se le preguntará información personal adicional, los campos son obligatorios:

Chile Artesanía

3.3 Información personal adicional

A continuación le solicitamos poder completar la siguiente información, necesaria para la evaluación de la postulación.

A) Indique si pertenece a un pueblo originario*

<input type="radio"/> Atacameña / Licanantai	<input type="radio"/> Aymara
<input type="radio"/> Colla	<input type="radio"/> Diaguita
<input type="radio"/> Kawiésqar	<input type="radio"/> Mapuche
<input type="radio"/> Quechua	<input type="radio"/> Rapa Nui
<input type="radio"/> Yagán	<input type="radio"/> Chango
<input type="radio"/> No pertenezco a ningún pueblo originario	

B) Indique el nivel educacional alcanzado hasta ahora*

<input type="radio"/> Básica Incompleta	<input type="radio"/> Básica Completa
<input type="radio"/> Media Incompleta	<input type="radio"/> Media Completa
<input type="radio"/> Universitario Incompleto	<input type="radio"/> Técnico Profesional
<input type="radio"/> Universitario Completo	<input type="radio"/> Posgrado
<input type="radio"/> Ninguno	

Pasará a la sección 3.4 sobre el proceso y comercialización de tu trabajo, recuerda que las preguntas que tienen (*) son obligatorias.

Chile Artesanía

3.4 Proceso y comercialización

A continuación le solicitamos poder completar la siguiente información, necesaria para el proceso y comercialización de su trabajo

A) ¿Cómo comercializa sus productos artesanales? Indique máximo dos opciones*

☐ Venta directa en mi propio taller

☐ Empresas de ventas por internet

☐ Ferias artesanales en Chile y/o el extranjero

☐ Grandes almacenes y centros comerciales

☐ Tiendas de museos / fundaciones / galerías de artes

☐ Empresarios e intermediarios

☐ Organizaciones de muestras o festivales nacionales

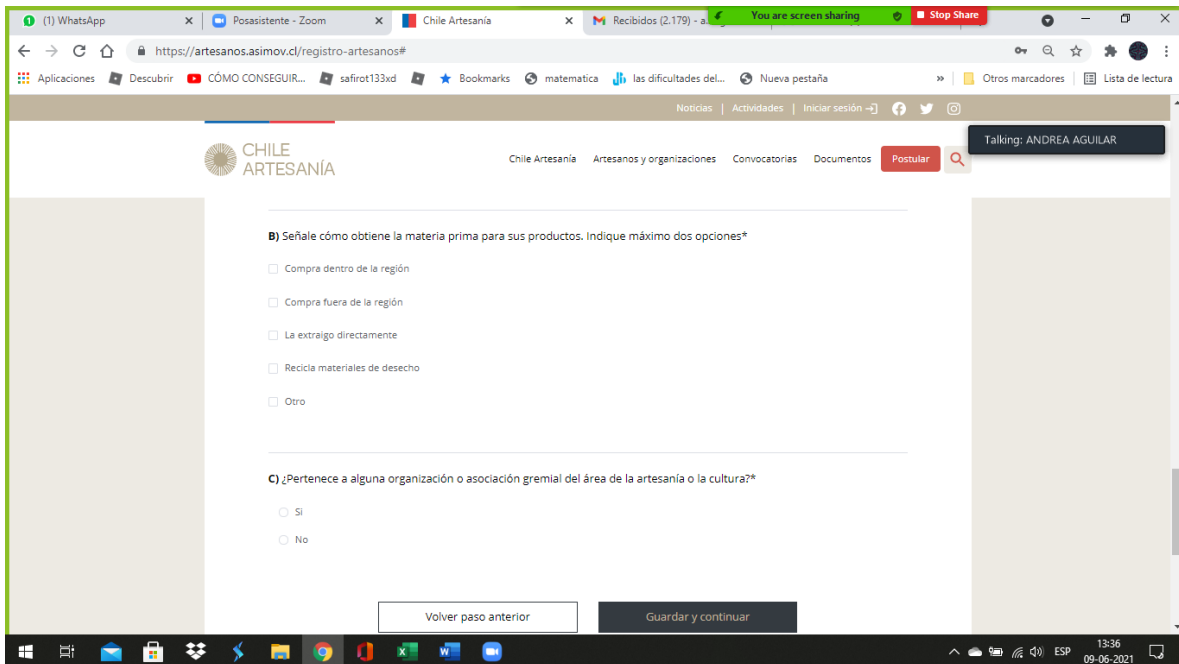
☐ Cooperativas y ONGS

☐ Tiendas de hoteles, productos típicos, regalos

☐ Otro

B) Señale cómo obtiene la materia prima para sus productos. Indique máximo dos opciones*

☐ Compra dentro de la región



Chile Artesanía

Noticias | Actividades | Iniciar sesión → | [Postular](#)

B) Señale cómo obtiene la materia prima para sus productos. Indique máximo dos opciones*

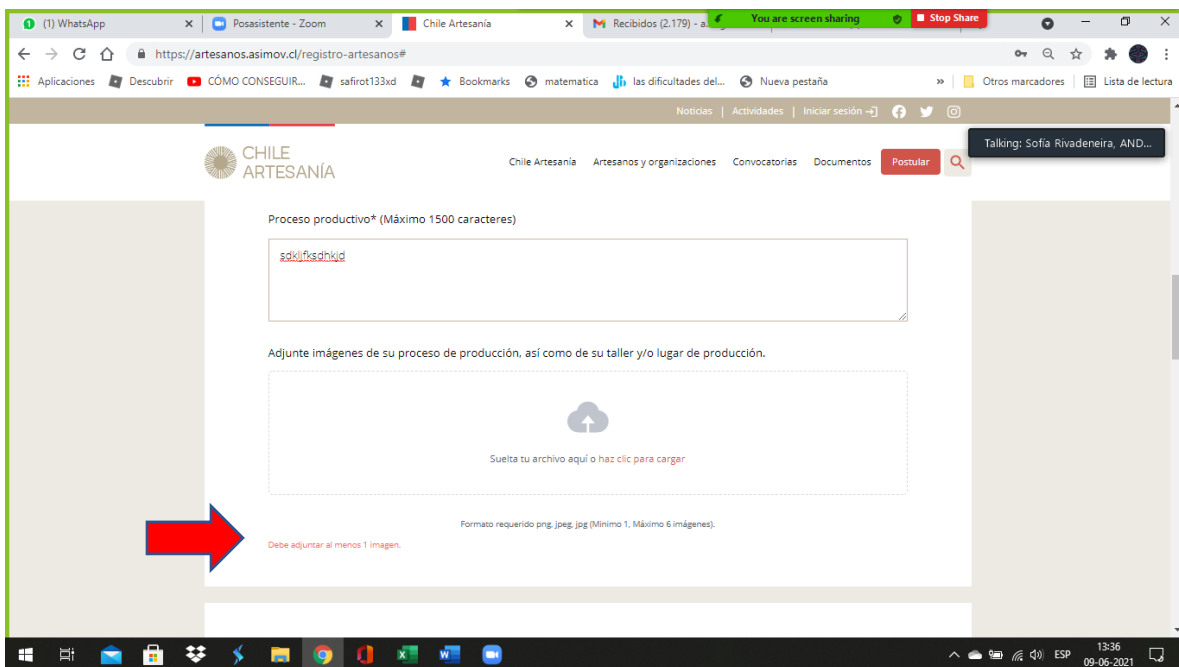
- ☐ Compra dentro de la región
- ☐ Compra fuera de la región
- ☐ La extraigo directamente
- ☐ Recicla materiales de desecho
- ☐ Otro

C) ¿Pertenece a alguna organización o asociación gremial del área de la artesanía o la cultura?*

- ☐ Sí
- ☐ No

[Volver paso anterior](#) [Guardar y continuar](#)

Para finalizar este paso presione "GUARDAR Y CONTINUAR". Si usted no ha adjuntado la fotografía obligatoria del proceso productivo le saldrá un mensaje en rojo "debe adjuntar al menos 1 imagen" y no podrá continuar la postulación hasta que complete el PASO 3.




Chile Artesanía

Noticias | Actividades | Iniciar sesión → | [Postular](#)

Proceso productivo* (Máximo 1500 caracteres)

sdkljfksdnlkid

Adjunte imágenes de su proceso de producción, así como de su taller y/o lugar de producción.

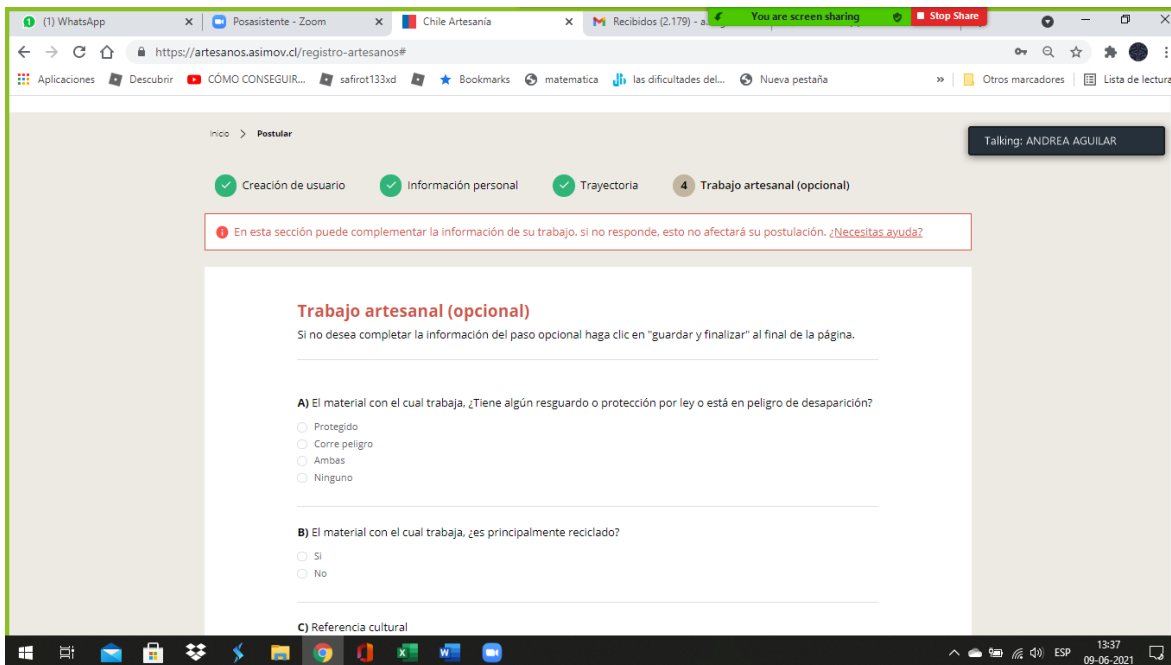


Suelta tu archivo aquí o haz clic para cargar

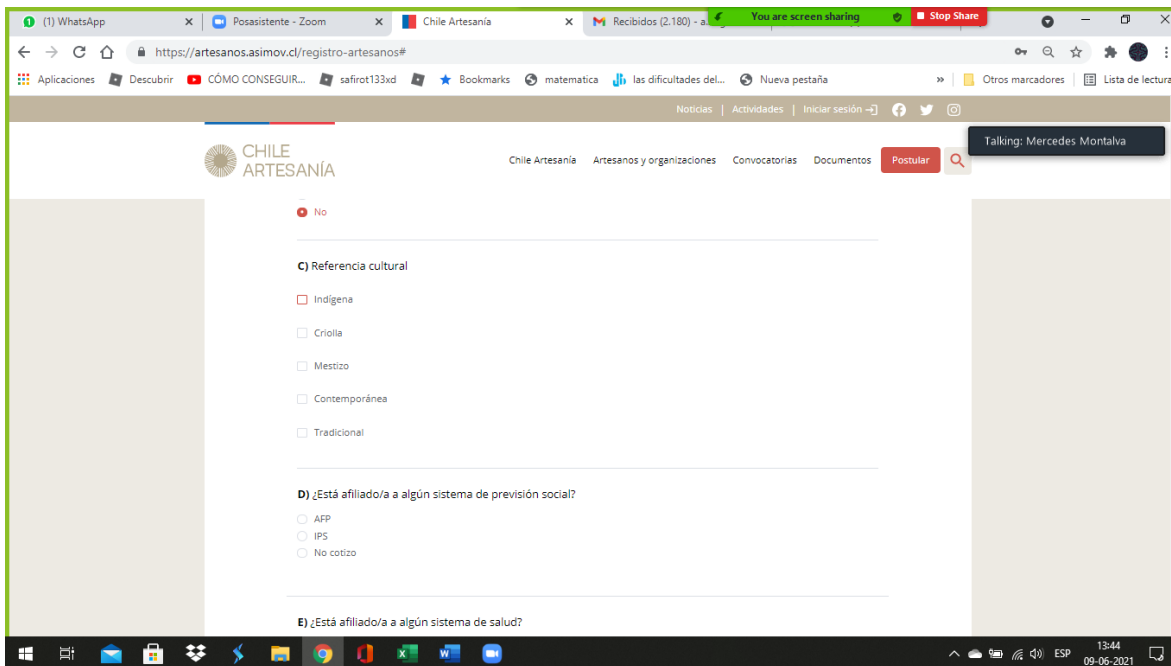
Formato requerido png, jpeg, jpg (Mínimo 1, Máximo 6 imágenes).

Debe adjuntar al menos 1 imagen.

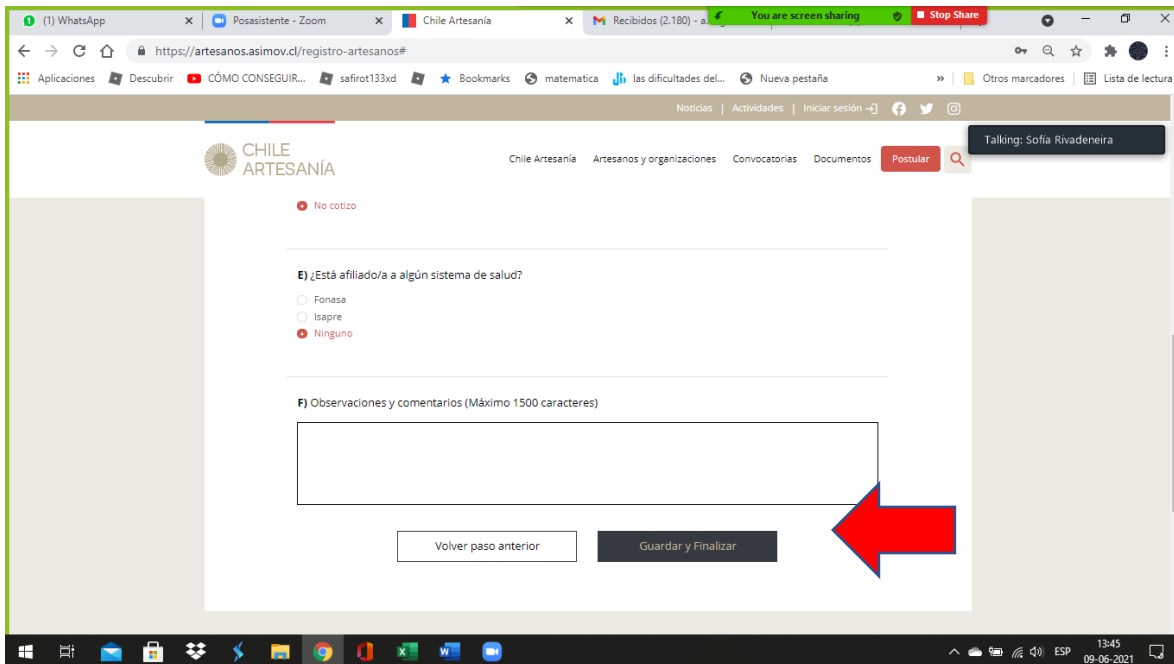
Para concluir, **entrará al PASO 4 sobre trabajo artesanal**. Todos los campos de esta sección son opcionales.



The screenshot shows a web browser window with the URL <https://artesanos.asimov.cl/registro-artesanos#>. The page is titled "Postular" and shows a progress bar with four steps: "Creación de usuario", "Información personal", "Trayectoria", and "4 Trabajo artesanal (opcional)". A red box contains the text: "En esta sección puede complementar la información de su trabajo, si no responde, esto no afectará su postulación. ¿Necesitas ayuda?". Below this, the section "Trabajo artesanal (opcional)" is displayed. It includes a sub-header "Si no desea completar la información del paso opcional haga clic en 'guardar y finalizar' al final de la página." and three sections: A) "El material con el cual trabaja, ¿Tiene algún resguardo o protección por ley o está en peligro de desaparición?" with radio buttons for "Protegido", "Corre peligro", "Ambas", and "Ninguno"; B) "El material con el cual trabaja, ¿es principalmente reciclado?" with radio buttons for "Si" and "No"; and C) "Referencia cultural" which is partially visible.



The screenshot shows the same web browser window, but now the "Referencia cultural" section is fully visible. It includes a sub-header "C) Referencia cultural" and a list of checkboxes: "Indígena", "Criolla", "Mestizo", "Contemporánea", and "Tradicional". Below this, there are two sections: D) "¿Está afiliado/a a algún sistema de previsión social?" with radio buttons for "AFP", "IPS", and "No cotizó"; and E) "¿Está afiliado/a a algún sistema de salud?" which is partially visible. The top navigation bar includes links for "Noticias", "Actividades", "Iniciar sesión", and "Postular".

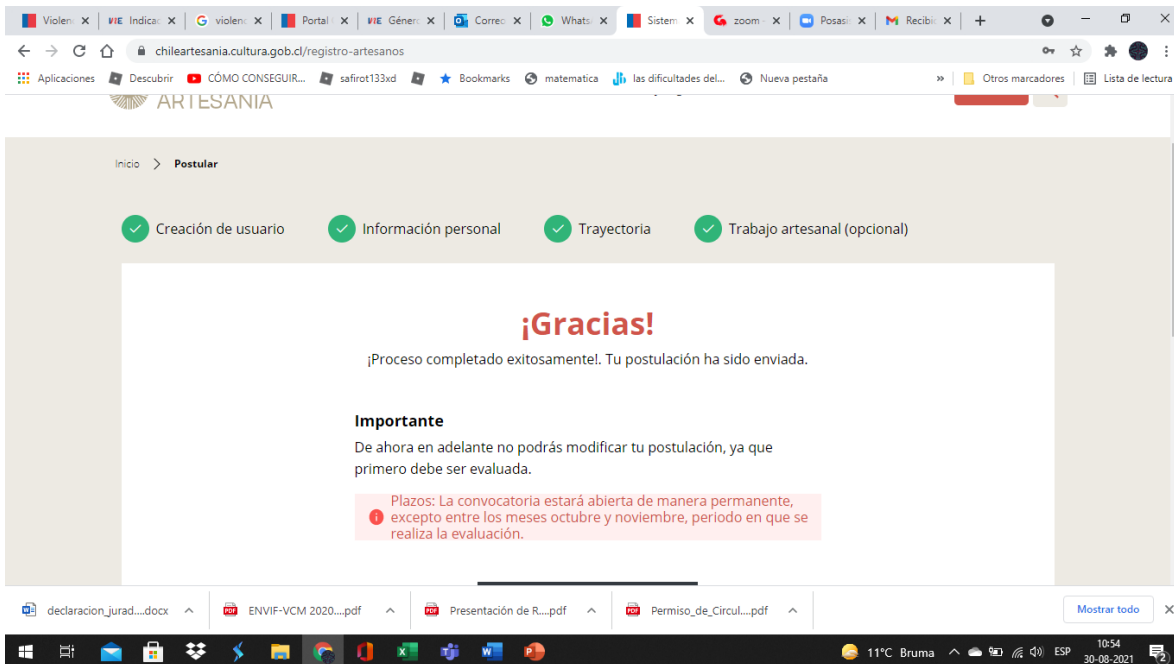


The screenshot shows a web browser window with the URL <https://artesanos.asimov.cl/registro-artesanos#>. The page is titled "CHILE ARTESANÍA" and has a navigation bar with links: "Chile Artesanía", "Artesanos y organizaciones", "Convocatorias", "Documentos", and a "Postular" button. The main content area shows a registration form with the following sections:

- No cotizo** (with a red dot indicating it is selected).
- E) ¿Está afiliado/a a algún sistema de salud?** with radio buttons for "Fonasa", "Isapre", and "Ninguno" (selected).
- F) Observaciones y comentarios (Máximo 1500 caracteres)** with a large text input area.
- Buttons at the bottom: "Volver paso anterior" and "Guardar y Finalizar".

A large red arrow points to the "Guardar y Finalizar" button. The browser's taskbar at the bottom shows various application icons and the system clock indicating 13:45 on 09-06-2021.

Para concluir, presione “GUARDAR Y FINALIZAR”. Su postulación será enviada y no podrá ser modificada hasta su evaluación, lo que ocurrirá en octubre y noviembre de cada año.

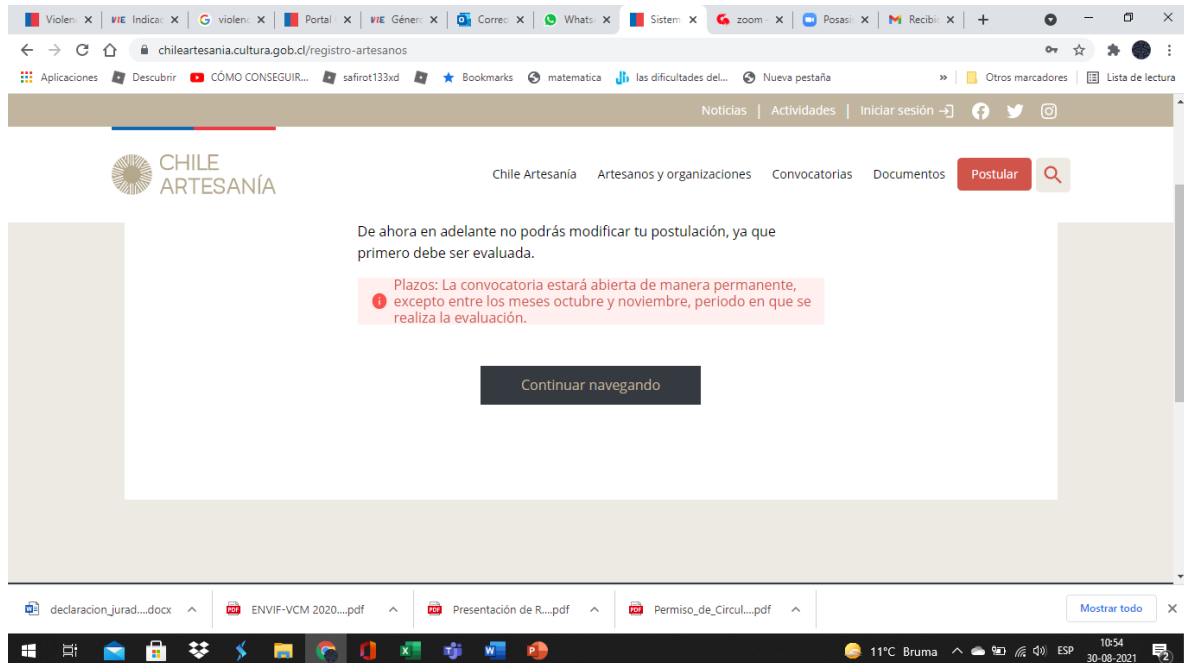


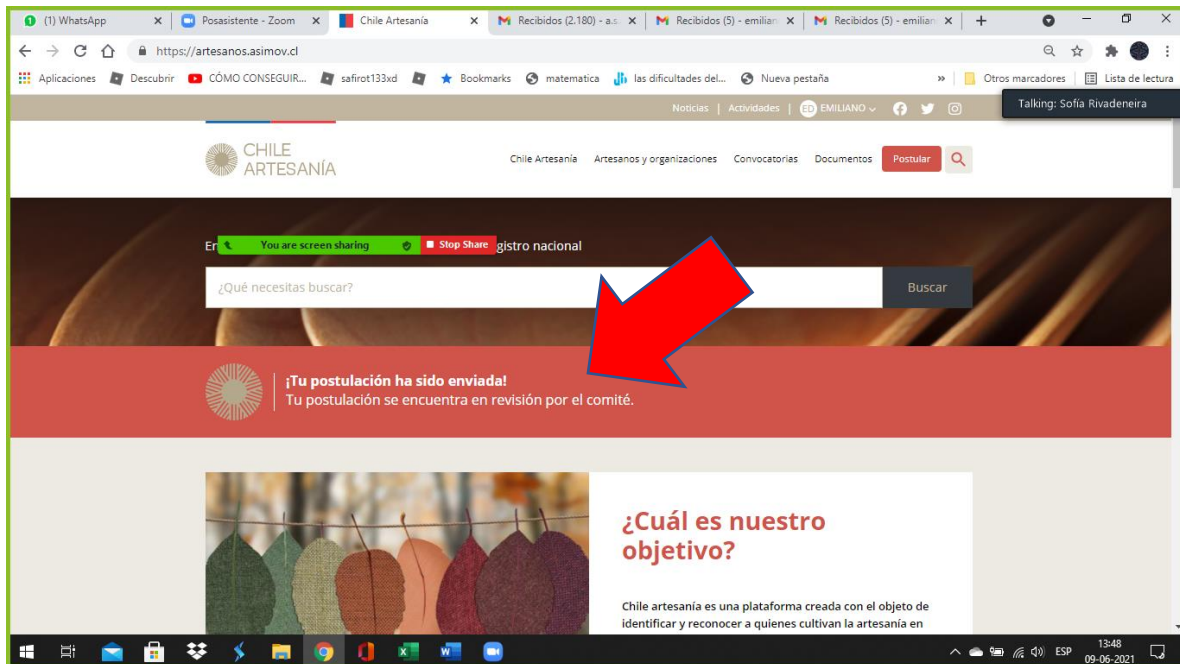
The screenshot shows the confirmation page on the Chile Artesanía website. The URL is chileartesanias.cultura.gob.cl/registro-artesanos. The page displays a progress bar with four steps, all marked with green checkmarks:

- Creación de usuario
- Información personal
- Trayectoria
- Trabajo artesanal (opcional)

The main message is **¡Gracias!** followed by "¡Proceso completado exitosamente! Tu postulación ha sido enviada." Below this, an **Importante** section states: "De ahora en adelante no podrás modificar tu postulación, ya que primero debe ser evaluada." A red box contains a warning: "Plazos: La convocatoria estará abierta de manera permanente, excepto entre los meses octubre y noviembre, período en que se realiza la evaluación." The browser's taskbar at the bottom shows various application icons and the system clock indicating 10:54 on 30-08-2021.

Si presionas “Continuar navegando” serás dirigido a la página de **Inicio** donde podrás ver un mensaje en rojo que indica **“tu postulación ha sido enviada”**





Recibirás un **correo electrónico** con los detalles de tu postulación al correo ingresado en la plataforma.

Por cualquier duda con respecto al proceso, puedes comunicarte al correo artesania@cultura.gob.cl

Muchas gracias y ¡éxito!